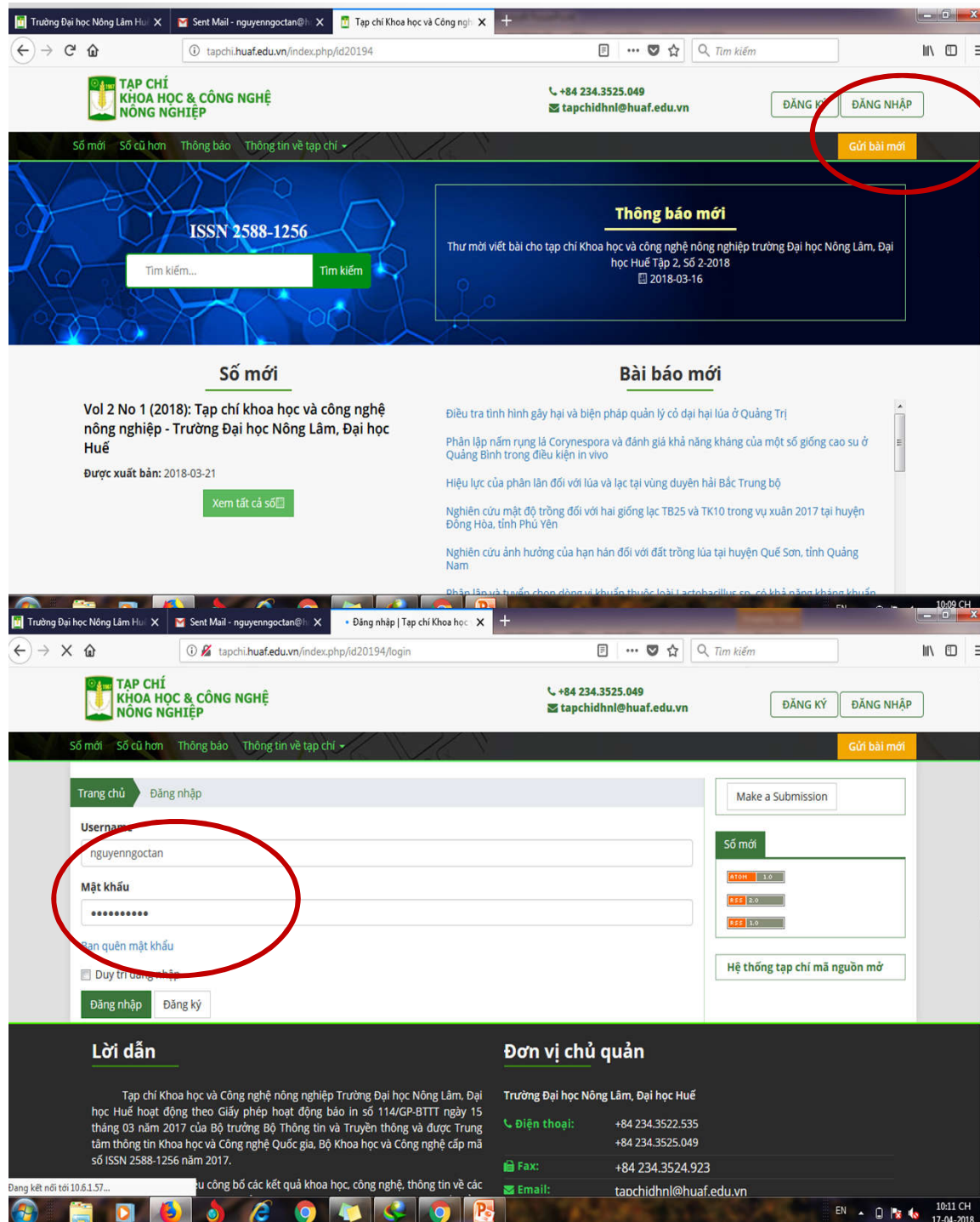




**TẠP CHÍ
KHOA HỌC & CÔNG NGHỆ
NÔNG NGHIỆP**

**HƯỚNG DẪN GỬI BÀI TRÊN
HỆ THỐNG PHẦN MỀM QUẢN LÝ
TẠP CHÍ ONLINE**

tapchi.huaf.edu.vn

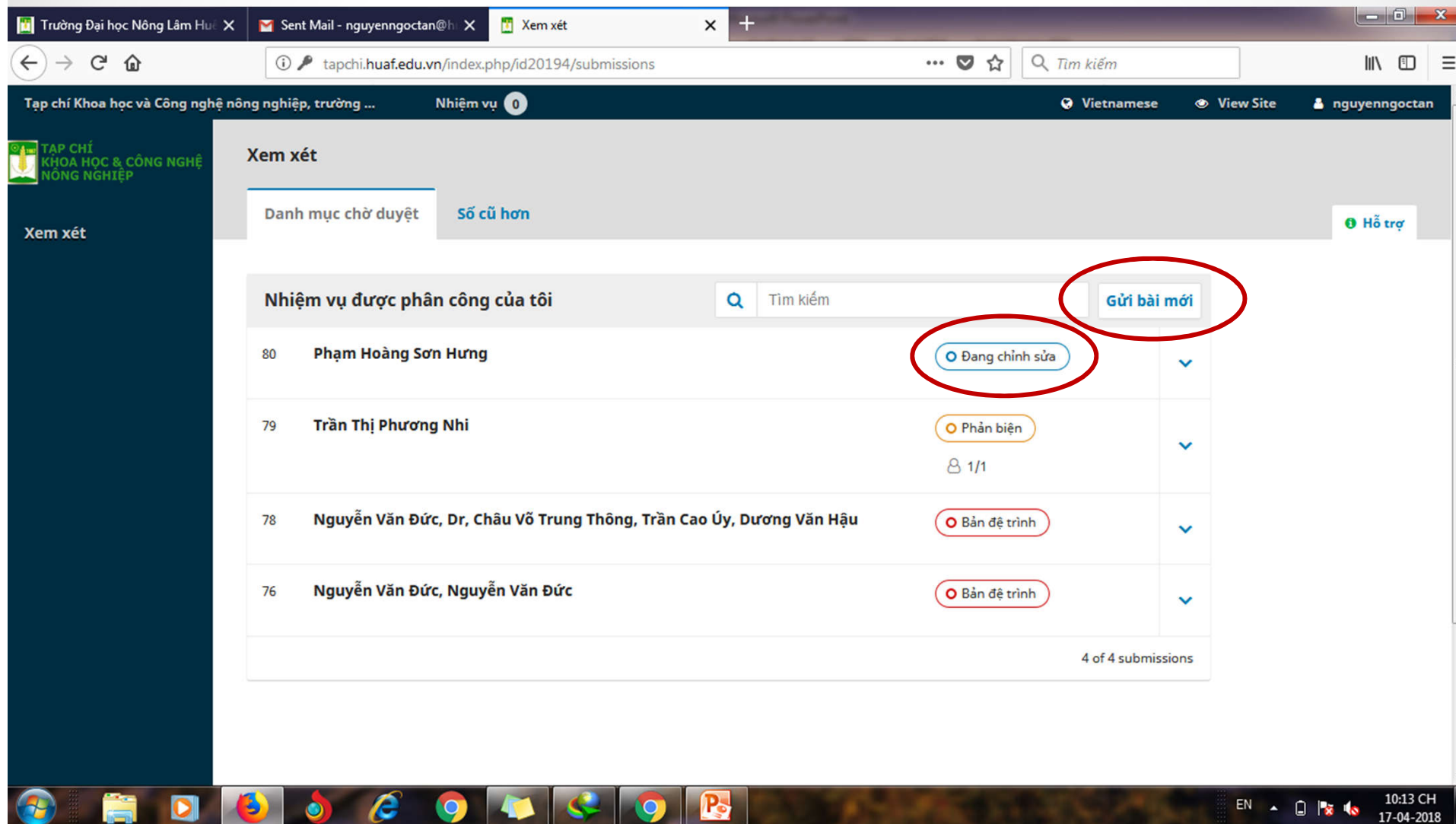


Bước 1

Truy cập vào địa chỉ tapchi.huaf.edu.vn và đăng nhập bằng tài khoản Cán bộ của phần mềm Quản lý giáo dục

Bước 2: Chọn “Gửi bài mới”

Ghi chú: Phần “Nhiệm vụ được phân công của tôi” là để theo dõi tiến độ các bài đã gửi hoặc các nhiệm vụ phản biện được phân công. Khi được phân công phản biện, hệ thống sẽ gửi email thông báo.



The screenshot shows a web browser window with the URL `tapchi.huaf.edu.vn/index.php/id20194/submissions`. The page is titled "Xem xét" (Review) and displays a table of submissions under the heading "Nhiệm vụ được phân công của tôi" (My assigned tasks). The table has four rows, each representing a submission. The first row shows a submission by Phạm Hoàng Sơn Hưng with a status of "Đang chỉnh sửa" (In progress). The second row shows a submission by Trần Thị Phương Nhi with a status of "Phản biện" (Review). The third row shows a submission by Nguyễn Văn Đức, Dr, Châu Võ Trung Thông, Trần Cao Úy, Dương Văn Hậu with a status of "Bản đệ trình" (Submitted). The fourth row shows a submission by Nguyễn Văn Đức, Nguyễn Văn Đức with a status of "Bản đệ trình" (Submitted). The "Gửi bài mới" (Submit new article) button is highlighted with a red circle. The "Đang chỉnh sửa" (In progress) button is also highlighted with a red circle. The table footer indicates "4 of 4 submissions".

Nhiệm vụ được phân công của tôi		Tìm kiếm		Gửi bài mới
80	Phạm Hoàng Sơn Hưng	Đang chỉnh sửa	▼	
79	Trần Thị Phương Nhi	Phản biện	▼	
78	Nguyễn Văn Đức, Dr, Châu Võ Trung Thông, Trần Cao Úy, Dương Văn Hậu	Bản đệ trình	▼	
76	Nguyễn Văn Đức, Nguyễn Văn Đức	Bản đệ trình	▼	

4 of 4 submissions

Bước 3: Bắt đầu gửi

Ngôn ngữ mặc định của bài báo luôn là Vietnamese. Nếu không thay đổi ngôn ngữ bản đề trình thì bấm “Tiếp tục”

The screenshot shows a web browser window with the URL `tapchi.huaf.edu.vn/index.php/id20194/submission/wizard`. The page is titled "Tạp chí Khoa học và Công nghệ nông nghiệp, trường ..." and has a navigation bar with tabs: "1. Bắt đầu", "2. Tải bài nộp", "3. Truy cập siêu dữ liệu", "4. Xác nhận", and "5. Các bước tiếp theo". The "1. Bắt đầu" tab is active.

On the left sidebar, there is a link "Xem xét".

The main content area has a section titled "Ngôn ngữ của bản đề trình" (Language of the manuscript) with a dropdown menu showing "Vietnamese". Below this, there is a note: "Các bài đề trình trong một số ngôn ngữ được chấp nhận. Chọn ngôn ngữ chính của bài đề trình từ mục thả xuống dưới đây. *".

Below the language selection, there is a section titled "Nhận xét dành cho các biên tập viên" (Comments for editors) with a rich text editor toolbar and a large text area.

At the bottom, there is a section titled "Cam kết bảo mật" (Security commitment) with two buttons: "Lưu và tiếp tục" (Save and continue) and "Hủy bỏ" (Cancel). The "Lưu và tiếp tục" button is circled in red.

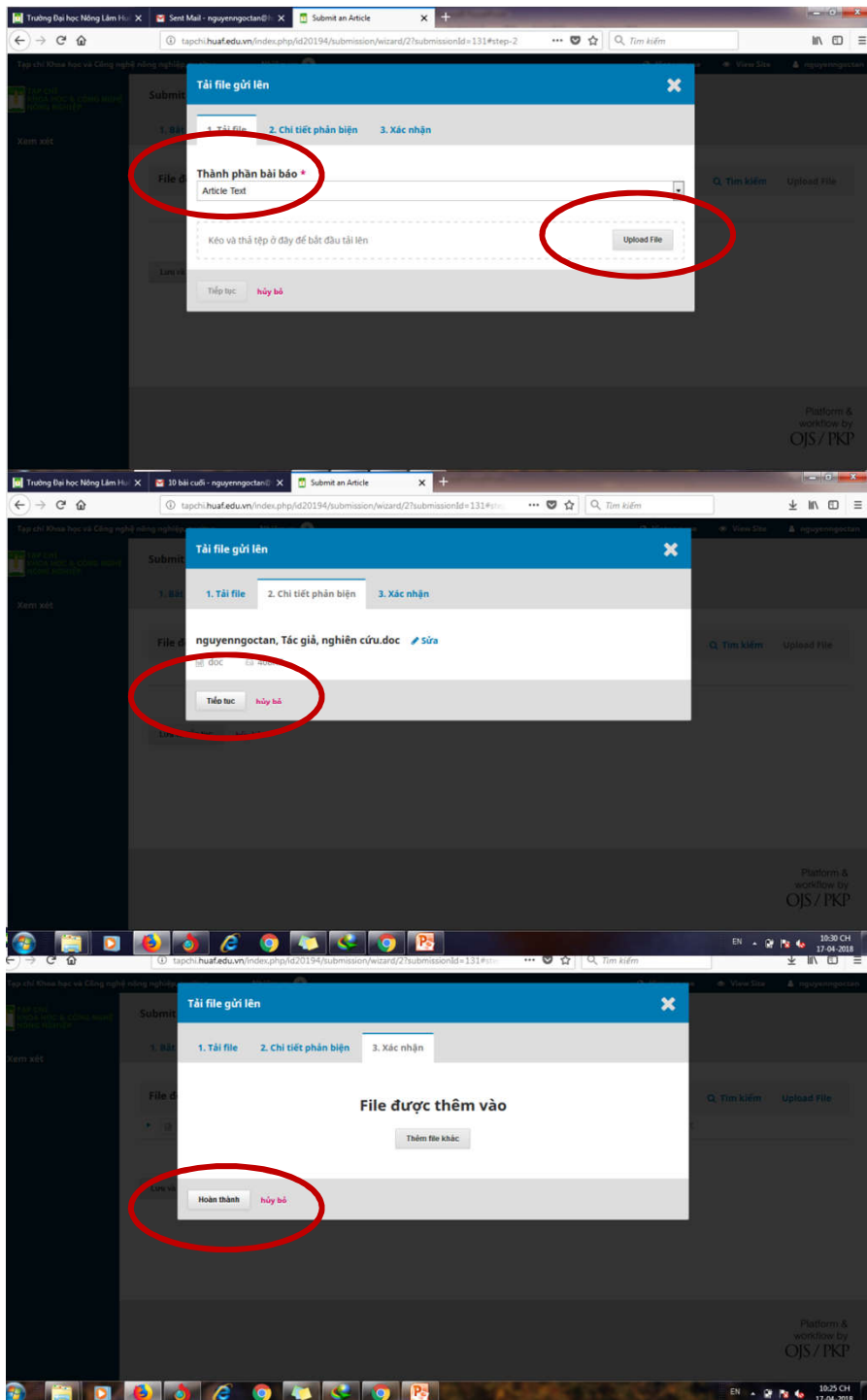
The browser's taskbar at the bottom shows various application icons and the system clock indicating 10:17 CH on 17-04-2018.

Bước 4: Upload file

Chọn thành phần bài báo là “Article text” và Chọn “Upload file”.
File được chọn là file định dạng Word (.doc hoặc .docx)

Nếu không thay đổi hoặc đổi tên file file thì bấm “Tiếp tục”

Bấm “Xác nhận” và sau đó bấm “Lưu và tiếp tục”



Bước 5: Khai báo thông tin bài gửi

- Các mục bắt buộc : Tiêu đề, tóm tắt và Keyword (mỗi keyword cách nhau bởi 1 dấu phẩy)
- Các phần còn lại tác giả chưa cần khai báo sau khi bài được đăng biên tập viên sẽ hoàn thiện sau

Trường Đại học Nông Lâm Huế X 10 bài cuối - nguyenngoctan X Submit an Article X +

tapchi.huaf.edu.vn/index.php/id20194/submission/wizard/2?submissionId=131#

Tap chí Khoa học và Công nghệ nông nghiệp, trường ... Nhiệm vụ 0 Vietnamese View Site nguyenngoctan

1. Bắt đầu 2. Tải bài nộp 3. Truy cập siêu dữ liệu 4. Xác nhận 5. Các bước tiếp theo

Xem xét

Lời mở đầu

Tiêu đề *

Nghiên cứu ảnh hưởng của hạn hán đối với đất trồng lúa tại huyện Quế Sơn, tỉnh Quảng Nam

Ví dụ: A. The

Đề phụ

Phụ đề tùy chọn sẽ xuất hiện sau dấu hai chấm (:), theo tiêu đề chính.

Tóm tắt *

Mục tiêu của bài báo là nghiên cứu ảnh hưởng của hạn hán đối với đất trồng lúa trong 2 vụ Đông Xuân và Hè Thu tại huyện Quế Sơn. Nghiên cứu ứng dụng chỉ số chuẩn hóa giảng thủy (SPI) để đánh giá ngưỡng hạn hán trong 2 vụ Đông Xuân và Hè Thu. Kết quả nghiên cứu cho thấy: (i) Huyện Quế Sơn có diện tích đất trồng lúa là 4.059,80 ha chiếm 19,2% tổng diện tích tự nhiên, tuy nhiên hệ thống kênh mương, hồ chứa vẫn còn hạn chế và xuống cấp trầm trọng; (ii) Qua số liệu lượng mưa từ 20 trạm quan trắc và trạm vệ tinh nghiên cứu đã tính toán được giá trị chỉ số SPI trong cả 2 vụ Đông Xuân và Hè Thu đều xuất hiện dưới ngưỡng -1; (iii) Dựa trên giá trị chỉ số SPI, nghiên cứu đã xây dựng được bản đồ hiện trạng hạn hán với 2 ngưỡng là khô nặng và ngưỡng cực kỳ khô; (iv) Mỗi tương quan (r) giữa năng suất lúa với giá trị chỉ số SPI là rất chặt chẽ với kết quả vụ Hè Thu là $r=0,97$ và vụ Đông Xuân là $r=0,83$. Để thích ứng và giảm thiểu tác động của hạn hán đối với đất trồng lúa nghiên cứu đã đưa ra nhiều giải pháp trong thời gian tới.

Powered by TinyMCE

EN 10:37 CH 17-04-2018

Bước 6: Hoàn tất đệ trình

**Bấm vào “Hoàn tác đệ trình” và xem lại bài vừa gửi hoặc gửi bài mới.
Khi có thông báo sửa, duyệt, gạch bài, hệ thống sẽ tự động gửi email về cho tác giả**

The screenshot shows a web browser window with the following elements:

- Browser Tabs:** "Trường Đại học Nông Lâm Huế", "10 bài cuối - nguyennngoctan@", and "Submit an Article".
- Address Bar:** "tapchi.huaf.edu.vn/index.php/id20194/submission/wizard/2?submissionId=131#".
- Page Header:** "Tạp chí Khoa học và Công nghệ nông nghiệp, trường ..." and "Nhiệm vụ 0".
- Page Title:** "Submit an Article".
- Navigation Menu:** "1. Bắt đầu", "2. Tải bài nộp", "3. Truy cập siêu dữ liệu", "4. Xác nhận", "5. Các bước tiếp theo".
- Main Content:** "Bài gửi của bạn đã được tải lên và sẵn sàng để gửi. Bạn có thể quay lại để xem lại và điều chỉnh bất kỳ thông tin nào bạn đã nhập trước khi tiếp tục. Khi bạn đã sẵn sàng, nhấp vào “Hoàn tất gửi”."
- Buttons:** "Hoàn tác đệ trình" (highlighted) and "hủy bỏ".
- Footer:** "Platform & workflow by OJS / PKP".

The Windows taskbar at the bottom shows various application icons and the system clock: "10:38 CH 17-04-2018".